Smartcard Registrierung

Anleitung zur Registrierung einer medisign Smartcard

KVN
Kassenärztliche Vereinigung Niedersachsen
Hauptgeschäftsstelle

1. Anmeldung an KVN-Online mit Benutzername

Rufen Sie die Internetseite der KV Niedersachsen (www.kvn.de) auf und klicken Sie rechts oben auf „Mitglieder-Portal Login“

Auf der nachfolgenden Seite wählen Sie „**Login mit Benutzername**“

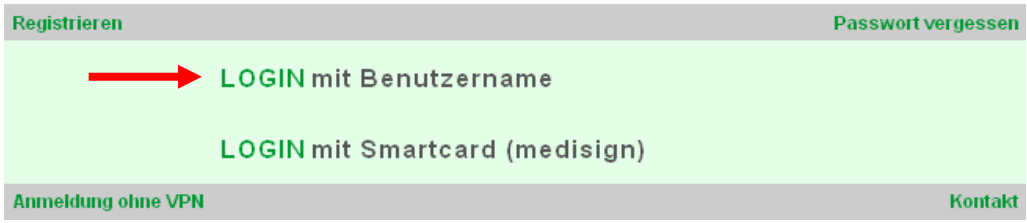

In der Anmeldemaske tragen Sie bitte Ihren Benutzernamen und Ihr Passwort ein.

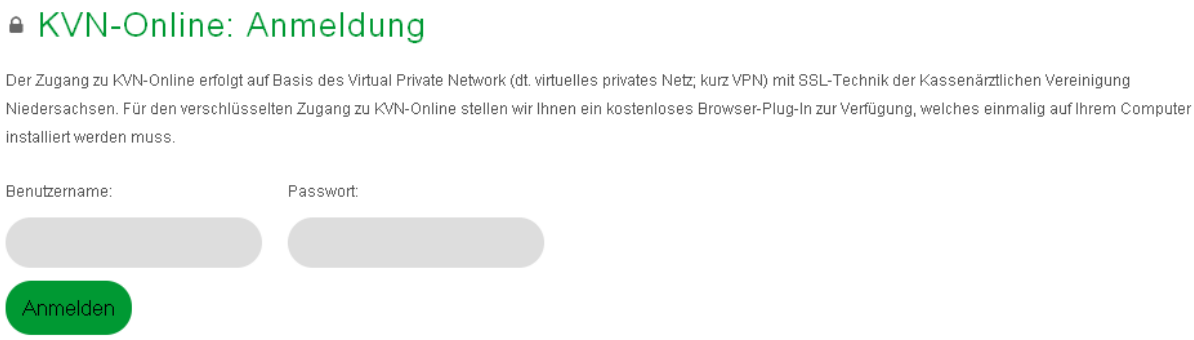

Zur Anmeldung klicken Sie die Schaltfläche „Anmelden“

---

2. Starten der Anwendung

Nach erfolgreicher Anmeldung im KVN Online-Portal klicken in der Navigationsleiste auf den Punkt „Online-Dienste“ und anschließend auf „Smartcard Registrierung“.

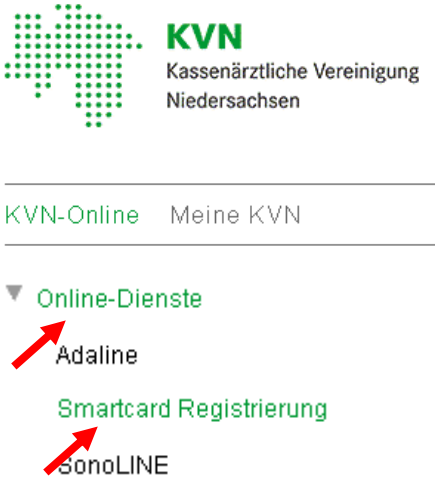

Starten Sie die Anwendung indem Sie auf das Wort „starten“ klicken.

3. Eine Smartcard registrieren

Um Ihre Smartcard zu registieren, klicken Sie bitte auf den Button **ein neues Zertifikat registrieren**.

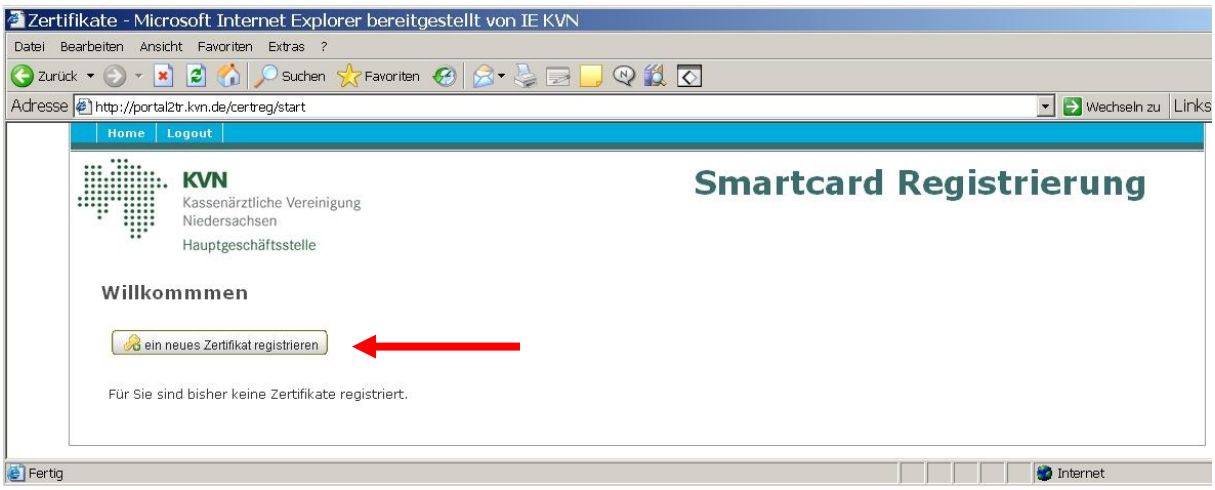

Das Fenster **Digitales Zertifkat auswählen** öffnet sich und zeigt Ihre Zertifikate an. Wählen Sie bitte das entsprechende Zertifkat aus und bestätigen Sie mit OK.

Als nächstens werden Sie aufgefordert Ihre Karte in das Kartenlesegerät einzulegen und anschließend zur Authentifikation Ihre persönliche PIN einzugeben und zu bestätigen.

Nach erfolgreicher Registrierung Ihrer Smardcard erhalten Sie darüber eine Meldung.

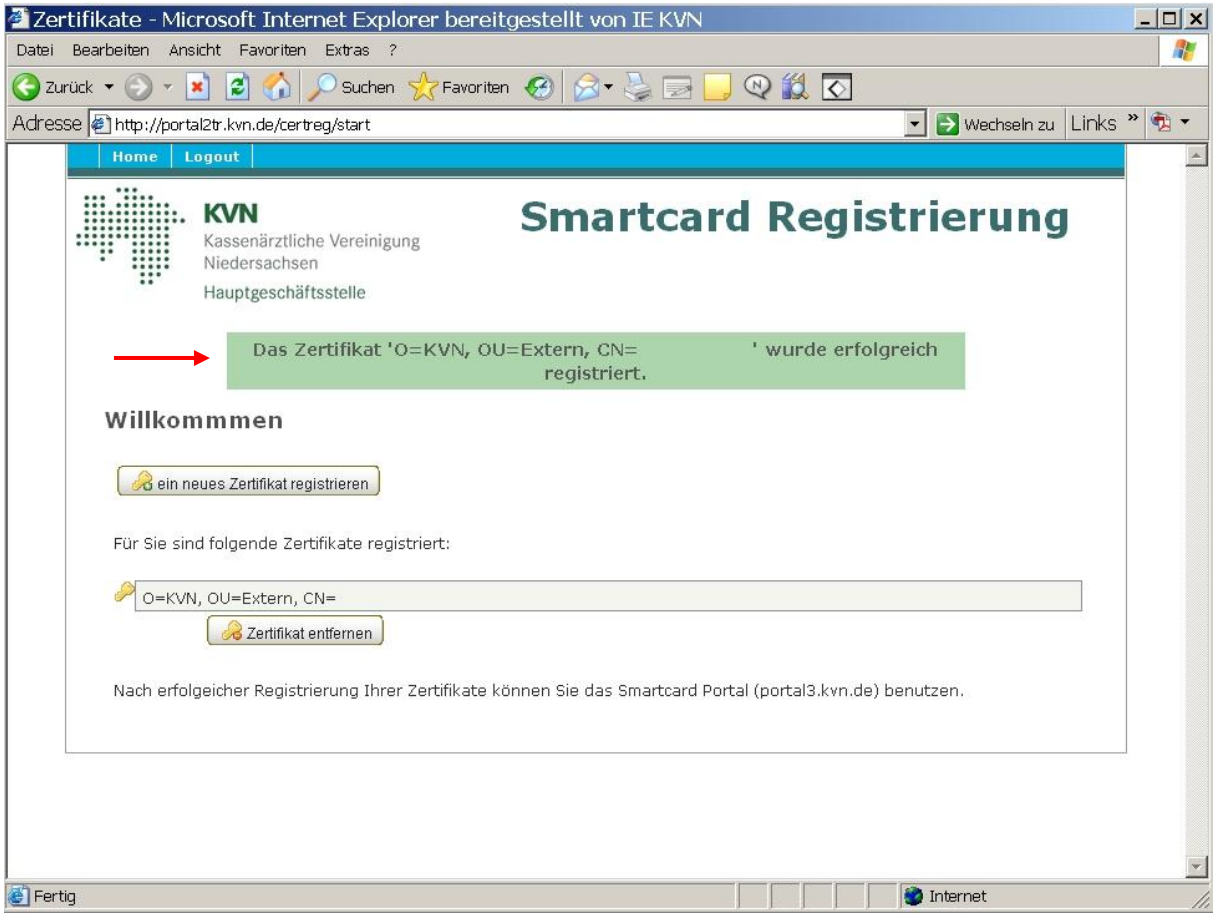

Bitte beenden Sie anschließend die Anwendung, indem Sie auf den Button **Logout** klicken.

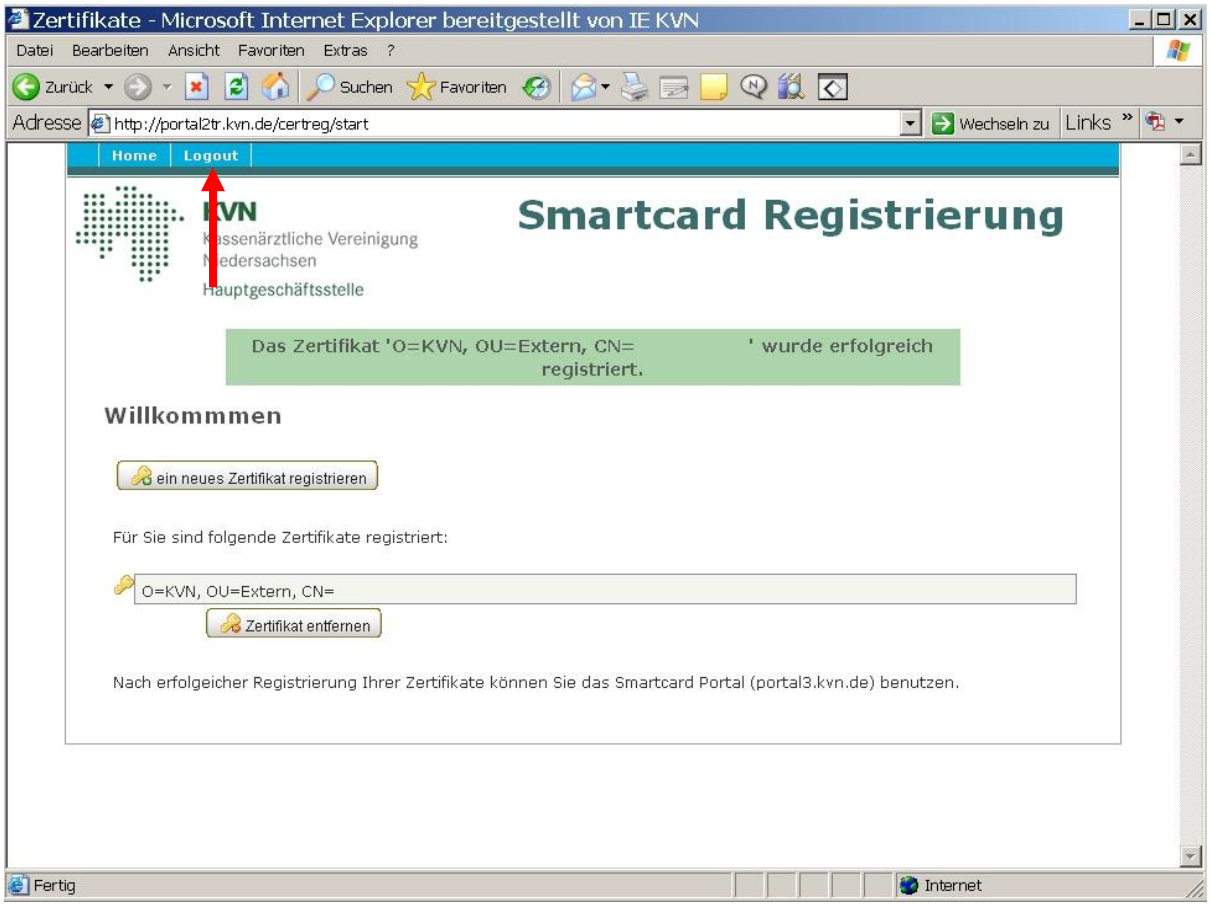

Sie werden automatisch vom Onlineportal abgemeldet!

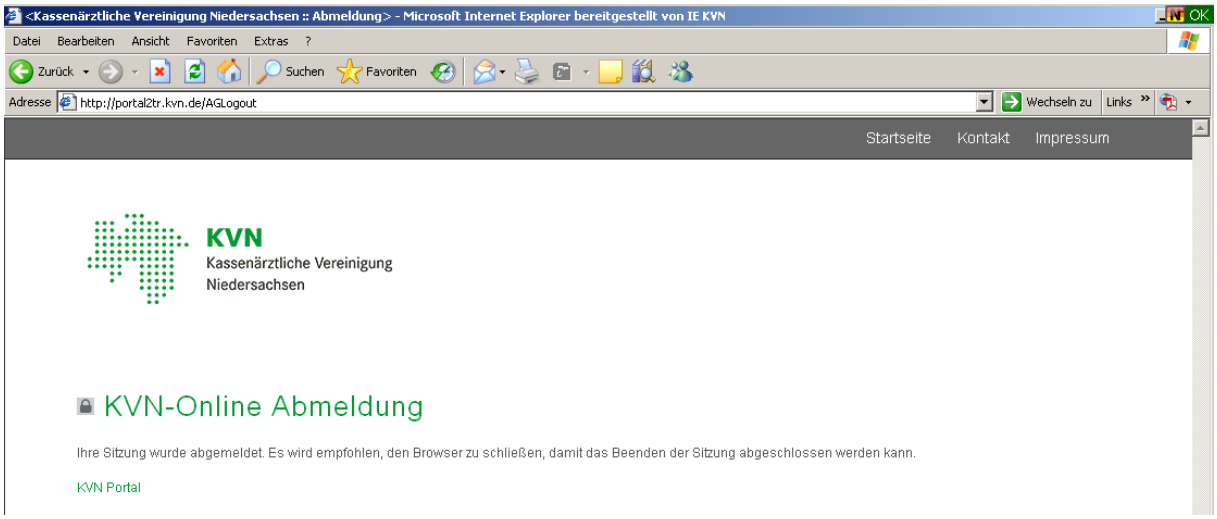

4. Anmeldung an KVN-Online mit Smartcard (medisign)

Rufen Sie die Internetseite der KV Niedersachsen (www.kvn.de) auf und klicken Sie rechts oben auf „Mitglieder-Portal Login“

Auf der nachfolgenden Seite wählen Sie „**Login mit Benutzername**“

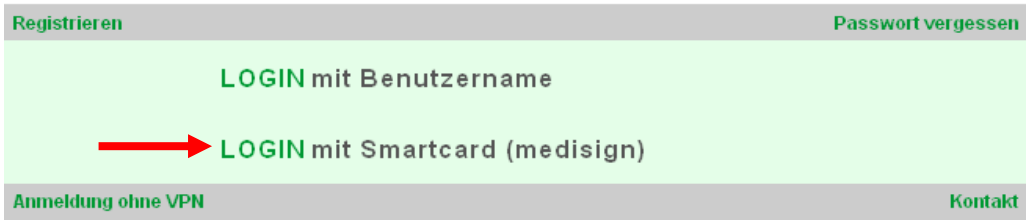

Klicken Sie im nächsten Fenster auf „Anmeldung starten“

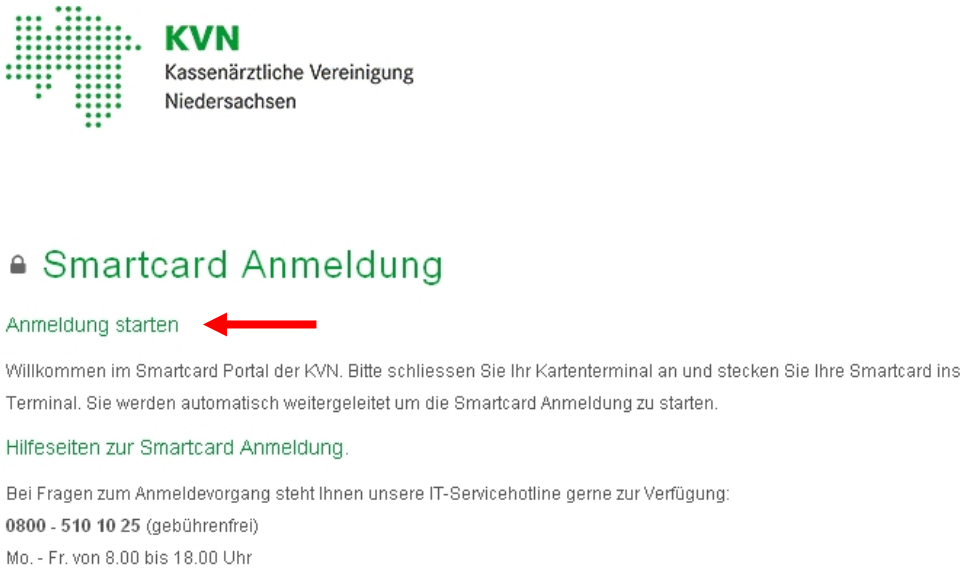

Das Fenster **Digitales Zertifkat auswählen** öffnet sich und zeigt Ihre Zertifikate an. Wählen Sie bitte das entsprechende Zertifkat aus und bestätigen Sie mit OK.

Als nächstens werden Sie aufgefordert Ihre Karte in das Kartenlesegerät einzulegen und anschließend zur Authentifikation Ihre persönliche PIN einzugeben und zu bestätigen.

Nach einem kurzen Moment wird Ihnen der Inhalt des KVN Online-Portals angezeigt.